




Modul Tugas Akhir/Skripsi/Thesis/Desertasi Cybercampus 2

Direktorat Sistem Informasi dan Digitalisasi
Universitas Airlangga



Modul TA/Skripsi/Thesis/Desertasi

01

Proses Pengajuan Judul

02

Proses Pembimbingan

03

Proses Pengujian



Proses Pengajuan Judul



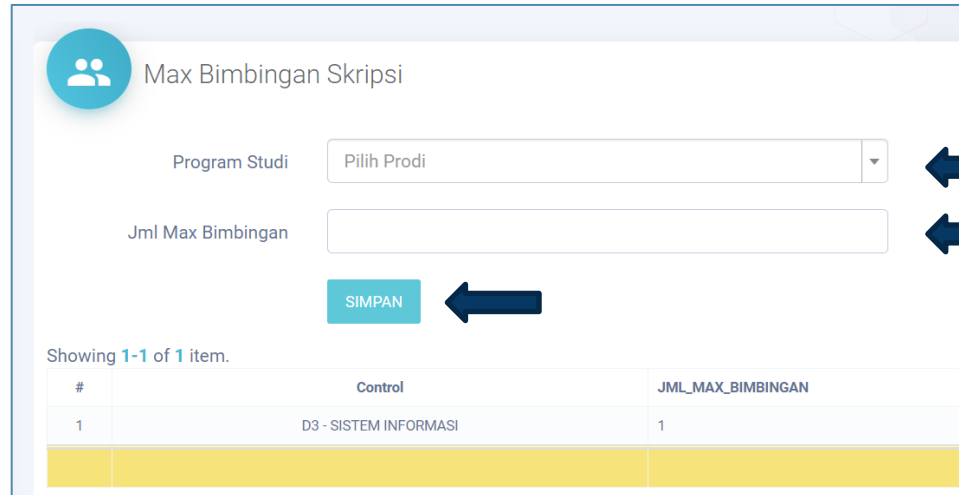
1.1

Role Kaprodi Set Max Jumlah Bimbingan Per Dosbing

Proses Pengajuan Judul

Digunakan untuk setting maksimal jumlah bimbingan tiap dosen pembimbing

- Kaprodi buka submenu “Set Max Jumlah Bimbingan Per Dosbing”.
- Isi semua kolom  Klik Simpan  Tampil pada list.



Max Bimbingan Skripsi

Program Studi

Jml Max Bimbingan

Showing 1-1 of 1 item.

| # | Control | JML_MAX_BIMBINGAN |
|---|-----------------------|-------------------|
| 1 | D3 - SISTEM INFORMASI | 1 |

1.2

Role Kaprodi Set Dosen Pembimbing Prodi

Proses Pengajuan Judul

Digunakan untuk mengisi master dosen pembimbing serta jabatan pembimbing

- Pilih “Set Dosen Pembimbing Prodi”.
- Isi semua kolom  Klik Simpan  Tampil pada list.

Skripsi/Thesis/Desertasi

Dosen Pembimbing

Dosen Penguji

Set Dosen Pembimbing Prodi


Set Dosen Pembimbing Mhs

Set Max Jumlah Bimbingan Per Dosbing

Rekap Dosen Pembimbing

Set Presentase Nilai

Set Pengujian & Dosen Penguji

 Set Dosen Pembimbing Skripsi Prodi

Dosen Pembimbing

Pilih Pembimbing




Program Studi

Pilih Program Studi

Status Pembimbing

SIMPAN

Showing 1-3 of 3 items.

| | | | | | | |
|---|----------------------|------|--------------------|-----------------------|-----------------------|--|
| 1 | <input type="text"/> | Sl., | Dosen Pembimbing 1 | D3 - SISTEM INFORMASI | D3 - SISTEM INFORMASI |  DELETE |
| 2 | <input type="text"/> | pm., | Dosen Pembimbing 2 | D3 - SISTEM INFORMASI | D3 - SISTEM INFORMASI |  DELETE |
| 3 | <input type="text"/> | m., | Dosen Pembimbing 1 | D3 - SISTEM INFORMASI | D3 - SISTEM INFORMASI |  DELETE |

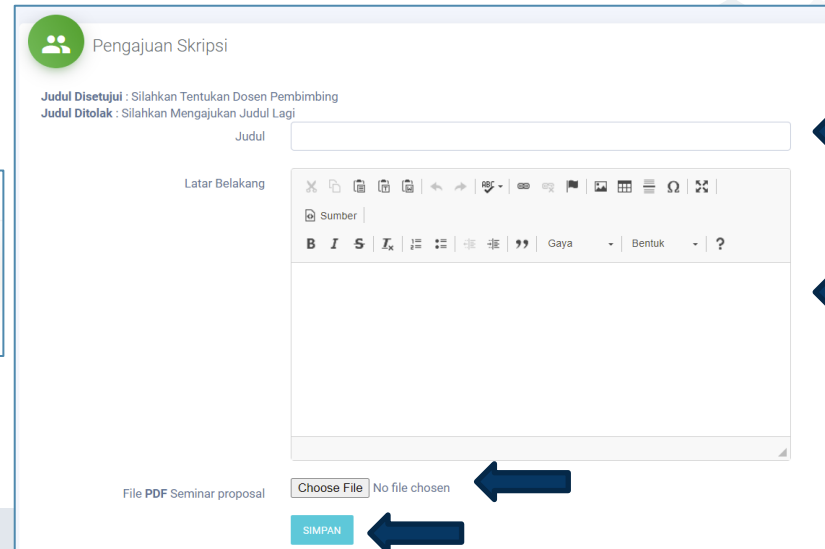
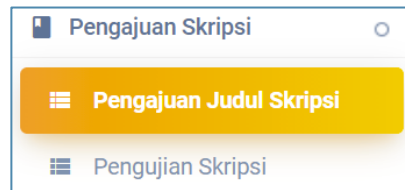
1.3

Mahasiswa Pengajuan Judul Penelitian

Proses Pengajuan Judul

Digunakan untuk input latar belakang penelitian akhir mahasiswa

- Mahasiswa yang sudah mengambil KRS TA/Skripsi/Tesis/Desertasi dapat mengajukan judul tugas penelitian akhirnya.
- Menuju menu “Pengajuan Skripsi ” lalu submenu “Pengujian Judul Skripsi”
- Isi kolom pengajuan skripsi
- Simpan
- Tampil di list
-


A screenshot of the 'Pengajuan Judul Skripsi' form. At the top, it says 'Judul Disetujui : Silahkan Tentukan Dosen Pembimbing' and 'Judul Ditolak : Silahkan Mengajukan Judul Lagi'. Below this is a text input field for 'Judul'. Then is a larger text area for 'Latar Belakang' with a rich text editor toolbar. At the bottom, there is a 'Choose File' button next to the text 'File PDF Seminar proposal' and a 'No file chosen' status. A blue 'SIMPAN' button is at the bottom right. Three blue arrows point to the 'Judul' field, the 'Latar Belakang' text area, and the 'SIMPAN' button.

1.3

Mahasiswa Pengajuan Judul Penelitian




Proses Pengajuan Judul

- f. Pengajuan Skripsi tampil di list.
- g. Mahasiswa dapat mengisi Dosen Pembimbing jika judul disetujui Kaprodi.

 Pengajuan Skripsi

Judul Disetujui : Silahkan Tentukan Dosen Pembimbing




Showing 1-1 of 1 item.

| | Judul Skripsi | Status Skripsi | Verifikasi Layak Ujian | | Control |
|---|---|----------------------|----------------------------|---|--|
| # | <input type="text"/> | <input type="text"/> | <input type="text"/> | | |
| 1 | (Testing pengajuan) Preferensi Remaja dalam Menggunakan Game Online | Menunggu ACC | Menunggu Bimbingan Selesai |  HAPUS |  DOSEN PEMBIMBING  DOWNLOAD |

1.4

Kaprodi Approval Judul Skripsi

Digunakan untuk menyetujui judul mahasiswa sehingga mhs dapat memilih dosbing

- Menuju “Set Dosen Pembimbing Mhs” jika setuju  
- Jika tidak pilih  dan otomatis nama mhs tersebut terhapus dari list.
- Mahasiswa yang disetujui dapat memilih dosen pembimbing.

Skripsi/Thesis/Desertasi

Dosen Pembimbing

Dosen Penguji

Set Dosen Pembimbing Prodi

Set Dosen Pembimbing Mhs

Set Max Jumlah Bimbingan Per Dosbing

Rekap Dosen Pembimbing

Set Presentase Nilai







Set Pengujian & Dosen Penguji

Dosen Pembimbing

Tabel Dosbing

Showing 1-3 of 3 items.

ALL

| # | Nama Mahasiswa | NIP | Jenjang | Judul | Progres | Dokumen | Ujian | Status Skripsi |
|---|---|---|---------|---|---------|---|---|---|
| 1 |  |  | S1 |  | 6 Hari |  |  |  |

1.5

Mahasiswa Pilih Dosen Pembimbing

Proses Pengajuan Judul

- Mahasiswa pilih **DOSEN PEMBIMBING** isi lengkap kolom dosen pembimbing skripsi.
- Simpan, inputan tampil pada list dibawahnya.
- Tunggu persetujuan dari Kaprodi/Dosbing 1.

Pengajuan Skripsi

Judul Disetujui : Silahkan Tentukan Dosen Pembimbing

Showing 1-1 of 1 item.

| Judul Tugas Akhir | Status Tugas Akhir | Verifikasi Layak Ujian | Control |
|---|--------------------|----------------------------|---------|
| 1 Sistem Berbasis Web Untuk Penjualan Obat Apotek | Approved | Menunggu Bimbingan Selesai | |

Dosen Pembimbing Skripsi

Status Pembimbing

Dosen Pembimbing

Showing 1-2 of 2 items.

| Control | Status Dosen Pembimbing | Status |
|------------------------|---------------------------|----------|
| 1 <input type="text"/> | M.Kom. Dosen Pembimbing 1 | Menunggu |
| 2 <input type="text"/> | M.Cs. Dosen Pembimbing 2 | Menunggu |

1.6


Kaprodi Set Dosen Pembimbing Mahasiswa

Proses Pengajuan Judul

- Kaprodi pilih **DOSEN PEMBIMBING**
- Menuju halaman Dosen Pembimbing Skripsi.
-

Skripsi/Thesis/Desertasi

- Dosen Pembimbing
- Dosen Penguji
- Set Dosen Pembimbing Prodi
- Set Dosen Pembimbing Mhs**
- Set Max Jumlah Bimbingan Per Dosbing
- Rekap Dosen Pembimbing
- Set Presentase Nilai
- Set Pengujian & Dosen Penguji

 **Dosen Pembimbing**

Showing **1-2** of **2** items.

| # | NIM | Nama Mahasiswa | Judul | Status Skripsi | Prodi | Dosen Pembimbing 1 | Dosen Pembimbing 2 | Control |
|---|----------------------|----------------------|----------------------|----------------|----------------------|----------------------|----------------------|--|
| 1 | <input type="text"/> | <input type="text"/> | <input type="text"/> | Approve | <input type="text"/> | <input type="text"/> | <input type="text"/> | <div><input checked="" type="checkbox"/> APPROVED</div> <div> DOSEN PEMBIMBING</div> |

1.6

Role Kaprodi Set Dosen Pembimbing Mahasiswa

Proses Pengajuan Judul

c. Jika Kaprodi setuju dengan pilihan dari mahasiswa, pilih 

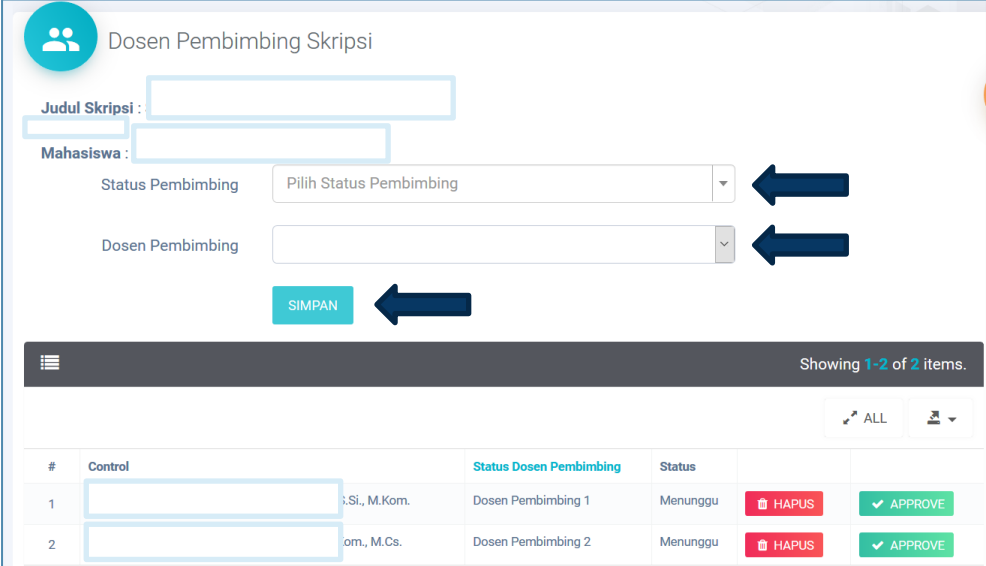
d. Jika TIDAK, Kaprodi bisa menunjuk dosen lain dengan cara :

i. Pilih 





ii. Isi kolom dosbing baru

iii. Simpan

iv. Pilih 



The screenshot shows a web interface for assigning thesis supervisors. At the top, there's a header 'Dosen Pembimbing Skripsi' with a user icon. Below it are input fields for 'Judul Skripsi', 'Mahasiswa', 'Status Pembimbing' (a dropdown menu), and 'Dosen Pembimbing' (another dropdown menu). A 'SIMPAN' button is located below these fields. Three blue arrows point to the 'Status Pembimbing' dropdown, the 'Dosen Pembimbing' dropdown, and the 'SIMPAN' button. Below the form is a table with 2 items, showing a list of supervisors and their status.

| # | Control | Status Dosen Pembimbing | Status | |
|---|----------------------|-------------------------|----------|---|
| 1 | <input type="text"/> | Dosen Pembimbing 1 | Menunggu |   |
| 2 | <input type="text"/> | Dosen Pembimbing 2 | Menunggu |   |

1.6

Role Kaprodi Set Dosen Pembimbing Mahasiswa

Proses Pengajuan Judul

e. Jika kuota bimbingan Dosen penuh, Kaprodi/Wadek1/Kadep memiliki hak untuk mengkonfirmasi penambahan kouta dosen tersebut.

f. Pilih

SIMPAN

Skripsi/Thesis/Desertasi

Dosen Pembimbing

Dosen Penguji

Set Dosen Pembimbing Prodi


Set Dosen Pembimbing Mhs

Set Max Jumlah Bimbingan Per Dosbing

Rekap Dosen Pembimbing

Set Presentase Nilai

Set Pengujian & Dosen Penguji

 Dosen Pembimbing

Judul Skripsi : DETEKSI KELAINAN OTAK ISCHEMIC CEREBRAL INFARCTION DARI HASIL MAGNETIC RESONANCE IMAGING (MRI) OTAK MENGGUNAKAN JARINGAN SARAF TIRUAN RADIAL BASIS FUNCTION DAN FIREFLY ALGORITHM (FA-RBF)

Mahasiswa LITA

Dosen : 001 M.Si Melebihi Maksimal jumlah Bimbingan, Apakah Anda tetap ingin menambahkan bimbingan atas nama LITA ?

Nama Dosen Pembimbing/Promotor 001 M.Si

Status Dosen Pembimbing/Promotor Dosen Pembimbing 2

SIMPAN


1.6

Role Kaprodi Set Dosen Pembimbing Mahasiswa

Proses Pengajuan Judul

g. Di menu dosen pembimbing, dosen yg di tunjuk tadi berhak menolak permintaan penambahan kuota.






h. Pilih 

 Dosen Pembimbing

Tabel Dosbing

Showing 1-1 of 1 item.

ALL

| # | Nama Mahasiswa | NIM | Jenjang | Judul | Progres | Dokumen | Ujian | | Status Penelitian | Status Akademik | Kontrol |
|---|----------------|-----|---------|---|---------|---|---|---|---|-----------------|---|
| 1 | | | | DETEKSI KELAINAN OTAK ISCHEMIC CEREBRAL INFARCTION DARI HASIL MAGNETIC RESONANCE IMAGING (MRI) OTAK MENGGUNAKAN JARINGAN SARAF TIRUAN RADIAL BASIS FUNCTION DAN FIREFLY ALGORITHM (FA-RBF) | 23 Hari |  PDF |  UJIAN |  HISTORY BIMBINGAN |  MENUNGGU APPROVE: KAPRODI | Aktif |  TOLAK (tolak sebagai pembimbing/promotor) |

1.7

Admin Prodi Input Dosen Pembimbing

Proses Pengajuan Judul

- Admin Prodi menuju Aktivitas Semester ? Bimbingan Skripsi/Tesis/Desertasi.
- Cari Nama Mahasiswa
-

Aktivitas Semester

SKRIPSI/THESIS/DESERTASI/TUGAS AKHIR

✓ Bimbingan
Skripsi/Tesis/Desertasi

Rincian

Regulasi Jumlah Bimbingan

Pengujian

Update

Tahun Akademik :

2020/2021 - Genap

View

| NIM | Nama Mahasiswa | Judul | Status Skripsi | Layak Ujian | Dosen Pembimbing |
|-----|----------------|-------|------------------|-------------|------------------|
| 081 | | | Menunggu approve | proses | dosbing |
| 081 | | | | | |
| 081 | | | | | |

1.7

Admin Prodi Input Dosen Pembimbing

Proses Pengajuan Judul

- c. Halaman Update Dosbing tampil, admin prodi input (status, nama dosbing).
- d. Dosen Pembimbing 1 akan melakukan approval dosen pembimbing sehingga pada Admin Prodi dapat menampilkan halaman pengujian.



SKRIPSI/THESIS/DESERTASI/TUGAS AKHIR


Rincian


Regulasi Jumlah Bimbingan

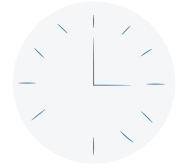
Pengujian

Update

| | | |
|-------------------------|---|---|
| Nama Mahasiswa | : | <input type="text"/> |
| Judul | : | <input type="text"/> |
| Status Dosen Pembimbing | : | -- Status Dosen Pembimbing --  |
| Dosen Pembimbing | : | <input type="text"/>  |

Update 

| NIP DOSBING | NAMA DOSBING | Status Dosbing |  Aksi |
|-------------|----------------------|--------------------|--|
| 19781 | <input type="text"/> | Dosen Pembimbing 1 | Batal |
| 19671 | <input type="text"/> | Dosen Pembimbing 2 | Batal |




Proses Pembimbingan

2.1

Role Mahasiswa Mulai Bimbingan Skripsi

Proses Bimbingan

- Buka Submenu "Pengajuan Judul Skripsi" >> Pilih "Dosen Pembimbing" >> Pilih "History Bimbingan"
- Upload Dokumen
- Simpan
- Tampil list hasil inputan
- menambahkan catatan untuk bimbingan
- Menunggu hasil bimbingan

 History Bimbingan Skripsi

Judul Skripsi : Sistem Berbasis Web Untuk Penjualan Obat Apotek

Dosen Pembimbing :

Kategori Bimbingan

Isi History Bimb Skripsi

Upload Document

Drag & drop files here ...

Select file...

| Showing 1-1 of 1 item. | | | | |
|------------------------|----------------|-----------------------------|--|--------------------------------------|
| # | Isi Bimbingan | Status History Bimb Skripsi | | |
| 1 | Latar Belakang | Menunggu ACC | <input type="button" value="TAMPILKAN"/> | <input type="button" value="HAPUS"/> |

2.2

Role Dosen Pembimbing Revisi Bimbingan

Proses Bimbingan

- Klik **HISTORY BIMBINGAN**
- Klik **TAMPILKAN**, menampilkan dokumen skripsi yang telah di upload mahasiswa
- Dosen mengecek jika sudah setuju, maka klik **APPROVE**
- Dan Status History menjadi "Approved"

Status History Bimb Skripsi

Approved

Skripsi/Thesis/Desertasi

Dosen Pembimbing

Dosen Penguji

Dosen Pembimbing

Tabel Dosbing

Showing 1-2 of 2 items.

| # | Nama Mahasiswa | NIP | Jenjang | Judul | Progres | Dokumen | Ujian | Status Skripsi |
|---|----------------|-----|---------|-------|-----------------|---------|-------|--|
| 1 | | | | | Bab 1 2 Hari | PDF | UJIAN | <div>HISTORY BIMBINGAN</div> <div>APPROVE LAYAK</div> <div>TOLAK</div> |

History Bimbingan Skripsi

Judul Skripsi : Sistem Berbasis Web Untuk Penjualan Obat Apotek

Nama Mahasiswa :


Tampilkan


Showing 1-1 of 1 item.

| # | Isi Bimbingan | Status History Bimb Skripsi |
|---|----------------|-----------------------------|
| 1 | Latar Belakang | Menunggu Approve |

2.3

Bimbingan Selesai dan Mhs Layak Ujian






- a. Jika penelitian mahasiswa dinilai layak untuk diajukan pengujian, maka Dosen Pembimbing dapat memilih 
- b. Selanjutnya Kaprodi menunjuk dosen penguji

 Dosen Pembimbing

Tabel Dosbing

Showing 1-2 of 2 items.

ALL


| # | Nama Mahasiswa | NIP | Jenjang | Judul | Progres | Dokumen | Ujian | Status Skripsi |
|---|----------------|-----|---------|-------|-----------------|---|---|---|
| 1 | | | | | Bab 5 4 Hari |  PDF |  UJIAN |  HISTORY BIMBINGAN  APPROVE LAYAK  TOLAK |

Status Skripsi

Disetujui Layak Ujian






Proses Pengujian



3.1

Admin Prodi Set Pengujian



Proses Pengujian

- Admin Prodi buka kembali submenu aktivitas semester  Bimbingan, maka tampil tombol Pengujian seperti pada gambar lalu klik.
- Isi dan lengkapi jadwal pengujian  Add Ujian  Tampil pada list.
- Bisa berkoordinasi dengan Kaprodi/Dosbing 1.

SKRIPSI/THESIS/DESERTASI/TUGAS AKHIR

| Rincian | | Regulasi Jumlah Bimbingan | Pengujian | Update | |
|---|----------------|---------------------------|----------------|-------------|---|
| Tahun Akademik : <div>2020/2021 - Genap</div> <div>View</div> | | | | | |
| NIM | Nama Mahasiswa | Judul | Status Skripsi | Layak Ujian | Dosen Pembimbing |
| | | | Approve | Approve | <div>Dosen Pembimbing 1</div> <div>Dosen : ENDAH PURWANTI</div> <div>NIP : 197812172005012001</div> |
| | | | | | <div>Dosen Pembimbing 2</div> <div>Dosen : DYAH HERAWATIE</div> <div>NIP : 196711111993032002</div> |
| | | | | | dosbing Pengujian |

SKRIPSI/THESIS/DESERTASI/TUGAS AKHIR


| Rincian | | Regulasi Jumlah Bimbingan | Pengujian | Update |
|--|---|--|---|---|
| Nama Mahasiswa | : | <input type="text"/> | | |
| Judul | : | <input type="text"/> | | |
| Nama Pengujian | : | <input type="text" value="Pengujian"/> |  | |
| Tanggal Pengujian | : | <input type="text" value="Maret"/> | <input type="text" value="30"/> | <input type="text" value="2021"/>  |
| Jam Pengujian | : | <input type="text" value="14"/> | <input type="text" value="05"/> | <input type="text" value="45"/> Jam-menit-detik  |
| <input type="button" value="add ujian"/>  | | | | |
| Nama Pengujian | | Tanggal | Status Pengujian | Dosen Penguji |
| | | | |  Aksi |
| Data tidak ditemukan | | | | |

3.2

Kaprodi Set Presentase Nilai


Proses Pengujian

Digunakan untuk setting komponen penilaian ujian mahasiswa

- Menuju Submenu “Set Presentase Nilai”
- Pilih 
- Menuju halaman “Set Penilaian”
- Isi kolom dengan lengkap
- SIMPAN

Program Studi

Showing 1-1 of 1 item.

| # | Prodi | Status | Control |
|---|-----------------------|-----------------|---|
| 1 | D3 - SISTEM INFORMASI | sudah set nilai |  |





Skripsi/Thesis/Desertasi



- Dosen Pembimbing
- Dosen Penguji
- Set Dosen Pembimbing Prodi
- Set Dosen Pembimbing Mhs
- Set Max Jumlah Bimbingan Per Dosbing
- Rekap Dosen Pembimbing
- Set Presentase Nilai**
- Set Pengujian & Dosen Penguji

Set Penilaian



Nama Penilaian

Presentase Skripsi Penilaian Ujian

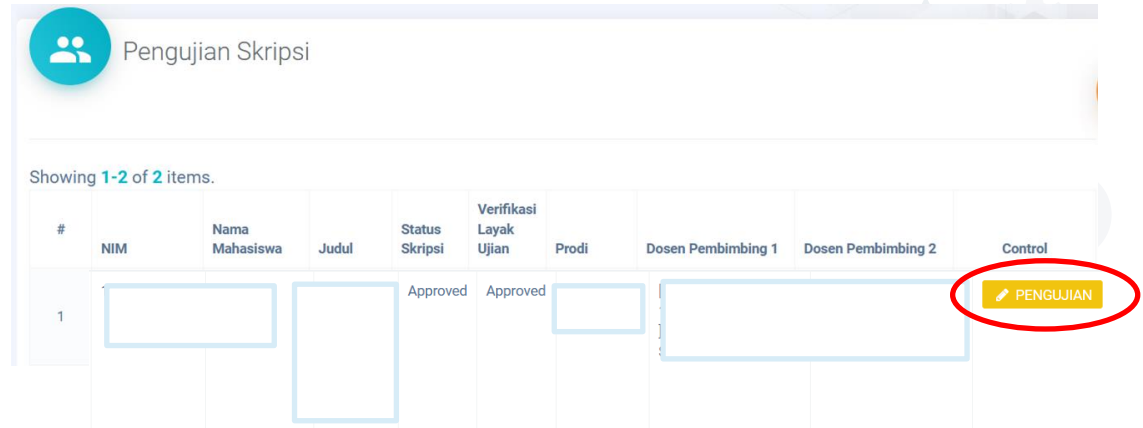
Showing 1-2 of 2 items.

| # | NAMA PENILAIAN UJIAN | PRESENTASE PENILAIAN UJIAN | |
|---|----------------------|----------------------------|---|
| 1 | perilaku | 10 |  |
| 2 | kecakapan | 40 |  |

3.3


Kaprodi Set Pengujian & Dosen Penguji

- Pilih Submenu Set Pengujian & Dosen Penguji
- Klik 
- Menuju halaman "Set Pengujian"
-



Pengujian Skripsi

Showing 1-2 of 2 items.

| # | NIM | Nama Mahasiswa | Judul | Status Skripsi | Verifikasi Layak Ujian | Prodi | Dosen Pembimbing 1 | Dosen Pembimbing 2 | Control |
|---|-----|----------------|-------|----------------|------------------------|-------|--------------------|--------------------|---|
| 1 | | | | Approved | Approved | | | |  |

3.2

Kaprod Set Pengujian & Dosen Penguji

- d. Isi (kategori pengujian, jadwal pengujian) ? SIMPAN
- e. Selanjutnya, kaprodi pilih **SET DOSEN PENGUJI** untuk memilih dosen penguji
- f.

Set Pengujian

Judul Skripsi : Sistem Berbasis Web Untuk Penjualan Obat

Apotek :

Mahasiswa :

Kategori Pengujian :

Jadwal Pengujian :


| # | Kategori Pengujian | Tanggal Pengujian | Control | |
|---|--------------------|---------------------|--------------------------|--------------------------------------|
| 1 | Pengujian | 0028/03/20 21:08:02 | SET DOSEN PENGUJI | <input type="button" value="HAPUS"/> |

*Bisa berkoordinasi
dengan Admin Prodi

3.2

Kaprodin Set Pengujian & Dosen Penguji

- f. Kaprodin isi (status pengujian, dosen pengujian) ? klik SIMPAN
- g. Kaprodin dapat mengubah dan menunjuk dosen lainnya. (Hapus)

 Dosen Pengujian TUGAS AKHIR

Judul Skripsi : Sistem Berbasis Web Untuk Penjualan Obat

Apotek

Mahasiswa :

Status Pengujian

Dosen Pengujian

| # | Dosen Pengujian | Status Dosen Pengujian | |
|---|----------------------|------------------------|--------------------------------------|
| 1 | <input type="text"/> | Ketua | <input type="button" value="HAPUS"/> |
| 2 | | Anggota | <input type="button" value="HAPUS"/> |
| 3 | | Anggota | <input type="button" value="HAPUS"/> |

*Bisa berkoordinasi dengan Admin Prodi

3.3

Dosen Pembimbing dan Penguji Isi Nilai

Proses Pengujian

- Menuju submenu “Dosen Penguji”  Pilih 
- Menuju Halaman “Input Nilai”
- ketua penguji dapat melakukan proses validasi (nilai) akhir

Skripsi/Thesis/Desertasi

Dosen Pembimbing

Dosen Penguji

Set Dosen Pembimbing Prodi


Set Dosen Pembimbing Mhs

Set Max Jumlah Bimbingan Per Dosbing





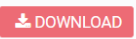
Rekap Dosen Pembimbing

Set Presentase Nilai

Set Pengujian & Dosen Penguji



 Dosen Penguji


Showing 1-2 of 2 items.

| # | Nama Mahasiswa | Judul | Jenjang | Nama Pengujian | Tanggal Pengujian | Status | | | |
|---|---|-------|---------|----------------|--|--------|---|---|---|
| 1 |  | | | Pengujian |  | Proses |  |  |  |



3.3



Dosen Pembimbing dan Penguji Isi Nilai

- c. Dosen Pembimbing dan Penguji isi Nilai Pengujian (Komponen dapat diganti di Submenu “Set Penilaian”)
- d. SIMPAN  Status Penilaian menjadi  SUDAH MENILAI

 Nilai Pengujian


Showing 1-2 of 2 items.

| # | Nama Penilaian | Presentas | Nilai | Total Nilai |
|---|----------------|-----------|--|-------------|
| 1 | perilaku | 10% | <input type="text"/>  | |
| 2 | kecakapan | 40% | <input type="text"/>  | |
| | | | | |

 SIMPAN 

3.4

Bimbingan Revisi

- Dosen Penguji dan Dosen Pembimbing input revisi pengujian mahasiswa.
- Pilih submenu “Dosen Penguji” ? 
-

Skripsi/Thesis/Desertasi

Dosen Pembimbing

Dosen Penguji

Set Dosen Pembimbing Prodi

Set Dosen Pembimbing Mhs

Set Max Jumlah Bimbingan Per Dosbing

Rekap Dosen Pembimbing

Set Presentase Nilai

Set Pengujian & Dosen Penguji

 Dosen Penguji


Showing 1-2 of 2 items.

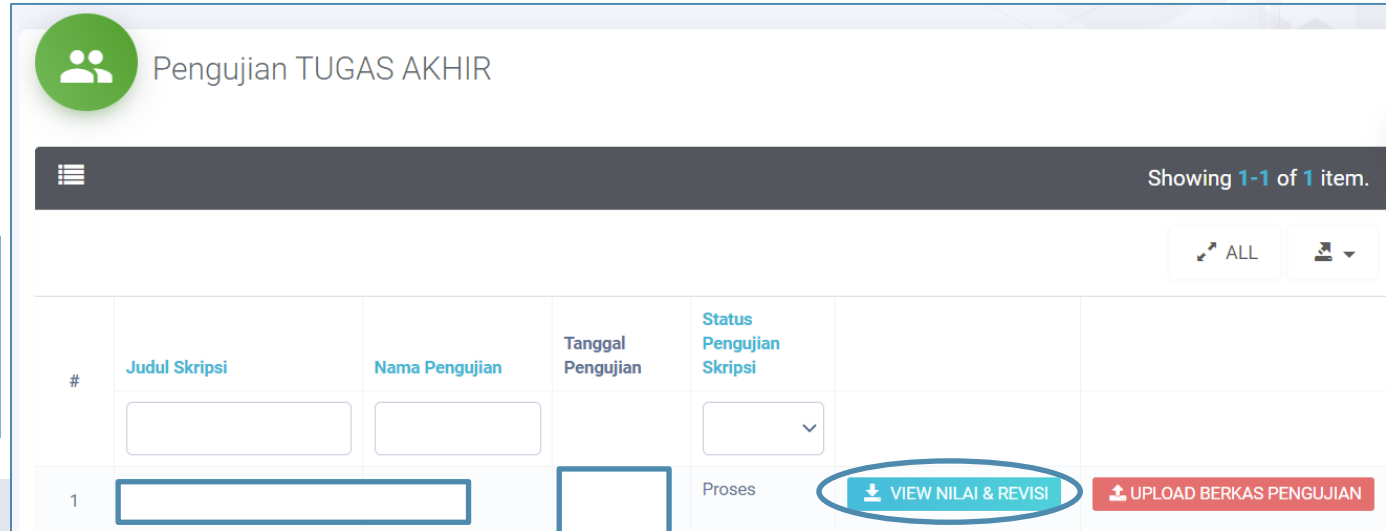
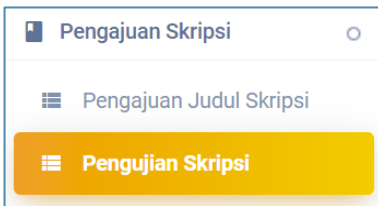
| # | Nama Mahasiswa | Judul | Jenjang | Nama Pengujian | Tanggal Pengujian | Status | | | |
|---|----------------|-------|---------|----------------|-------------------|--------|---|---|---|
| 1 | | | | Pengujian | | Proses |  |  |  |

3.5

Bimbingan Revisi

Proses Pengujian


- e. Mahasiswa cek revisi di submenu “Pengujian Skripsi”
- f. Pilih , menampilkan revisi yang sudah diisi oleh dosen penguji dan pembimbing
- g.



3.5

Bimbingan Revisi

- g. Tampilan halaman menjadi Detail Pengujian Skripsi
- h. Mahasiswa bisa mengecek Revisi di tiap dosen pembimbing dan penguji
- i. Mahasiswa dapat melakukan revisi mandiri dengan media lain. (WA/Email)
- j.

 Detail Pengujian Skripsi

DAFTAR HADIR PENGIKUT UJIAN PENULISAN SKRIPSI : [DOWNLOAD](#)

BERITA ACARA : [DOWNLOAD](#)

LEMBAR REVISI UJIAN SKRIPSI : [DOWNLOAD](#)

HALAMAN PENGESAHAN PANITIA PENGUJI : [DOWNLOAD](#)

Showing 1-3 of 3 items.


ALL

| # | Control | | Status Dosen Penguji | | |
|---|---------|----------------------|----------------------|----|-----------------------------|
| 1 | | Kom., M.Cs. | Ketua | - | VIEW REVISI |
| 2 | | .Kom., M.Kom, M. Sc. | Anggota | - | VIEW REVISI |
| 3 | | S.Si., M.Kom. | Anggota | 38 | VIEW REVISI |

3.5

Bimbingan Revisi

- j. Jika revisi selesai, mahasiswa upload berkas pengujian
- k. Mahasiswa kembali ke submenu “Pengujian Tugas Akhir”
- l.

 Pengujian TUGAS AKHIR

Showing 1-1 of 1 item.

ALL


| # | Judul Skripsi | Nama Pengujian | Tanggal Pengujian | Status Pengujian Skripsi | | |
|---|----------------------|----------------------|----------------------|--------------------------|--------|---|
| 1 | <input type="text"/> | <input type="text"/> | <input type="text"/> | <div>▼</div> | Proses | <div>VIEW NILAI & REVISI</div> <div>UPLOAD BERKAS PENGUJIAN</div> |

3.5

Bimbingan Revisi

Proses Pengujian


- l. Mahasiswa Upload File Penelitian untuk kelengkapan Syarat Pemberkasan
- m. Proses Selesai mahasiswa dapat mencetak penelitian sebagai syarat yudisium.

 Syarat Pemberkasan

SYARAT

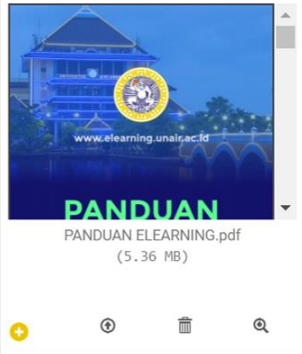
1.

FILE TUGAS AKHIR (*PDF)


BUKTI PENGHAJUAN
 **UPLOAD SKRIPSI**





UPLOAD SKRIPSI




PANDUAN
PANDUAN ELEARNING.pdf
(5.36 MB)

 PANDUAN ELEARNING.p

 REMOVE

 **UPLOAD**

 **UNDOWNLOAD PENGHAJUAN**

3.6

Rekap Nilai Ujian

Proses Pengujian

Dosen excellence with morality

User Guide Log Out

HOME

S1 - MATEMATIKA

Profil

Tri Dharma

Kuisiener

Laporan Kinerja

LPPM (Penelitian)

Rekap Nilai Ujian

PRINT COPY PDF CSV COLUMNS

10 entries

Search:

| No | Nama Mahasiswa | NIM | Judul Penelitian | Prodi | Dosen Pembimbing | Dosen Penguji | Nilai |
|----------------------------|----------------|-----|------------------|-------|------------------|---------------|-------|
| No data available in table | | | | | | | |

No entries found

3.6

Rekap Dosen Pembimbing Per Proses

Proses Pengujian

Dosen excellence with morality
User Guide Log Out

HOME

Rekap Dosen Pembimbing

PRINT COPY PDF CSV COLUMNS

10 entries

Search:

| No | Nama Dosen | Prodi Asal Dosen | Prodi Luar Asal Dosen | Jumlah Proses | Jumlah Aprove |
|----|------------|------------------|-----------------------|---------------|---------------|
| 1 | [19690 | S1 - MATEMATIKA | 0 | 1 | 0 |
| 2 | [19640 | OYO drs., M.Si | 0 | 1 | 0 |
| 3 | [19680 | Drs., M.Si | 0 | 4 | 0 |
| 4 | [19771 | M.Si., Ph.D | 0 | 2 | 0 |
| 5 | [19720 | | 0 | 1 | 0 |
| 6 | [19790 | S.T., M.T. | 0 | 6 | 0 |
| 7 | [19640 | | 0 | 2 | 0 |
| 8 | [19700 | NO Ir., M.Si | 0 | 1 | 0 |
| 9 | [19520 | I | 7 | 7 | 0 |
| 10 | [19640 | Si | 0 | 1 | 0 |

Showing 1 to 10 of 28 entries
1 2 3

- Profil
- Tri Dharma
- ☒ Kuisiner
- Laporan Kinerja
- LPPM (Penelitian)

S1 - MATEMATIKA

3.6

Rekap Dosen Pembimbing Per Semester

Proses Pengujian

Dosen excellence with morality
User Guide Log Out

Semester Genap 2021/2022
CARI

HOME

S1 - MATEMATIKA

Profil
Tri Dharma
Kuisisioner
Laporan Kinerja
LPPM (Penelitian)
LPPM (Pengmas)
PPMB Dalam Angka
Pengaluan

Rekap Dosen Pembimbing/Promotor & Dosen Penguji Ganjil 2021/2022

PRINT COPY PDF CSV COLUMNS

10 entries
Search:

| No | Nama | Prodi | Jumlah Bimbingan | Jumlah Pengujian |
|----|--------|-----------------|------------------|------------------|
| 1 | [1968] | S1 - MATEMATIKA | - | - |
| 2 | [1966] | S1 - MATEMATIKA | - | - |
| 3 | [1952] | S1 - FISIKA | - | - |
| 4 | [1954] | S1 - FISIKA | - | - |
| 5 | [1964] | S1 - FISIKA | - | - |
| 6 | [1968] | , M.Si. | - | - |
| 7 | [1971] | Ir., M.Si. | - | - |
| 8 | [1972] | S1 - FISIKA | - | - |
| 9 | [1977] | l., Ph.D | - | - |
| 10 | [1975] | h.D. | - | - |


Showing 1 to 10 of 26 entries
1 2 3

3.6

Rekap Jadwal Ujian

Proses Pengujian

Dosen excellence with morality
User Guide Log Out

HOME


S1 - MATEMATIKA

- Profil
- Tri Dharma
- Kulisioner
- Laporan Kinerja
- LPPM (Penelitian)

Tanggal Ujian

Rekap Jadwal Ujian Skripsi/Thesis/Desertasi

PRINT COPY PDF CSV RELOAD

10 entries

| No | Nama Mahasiswa | Judul | Prodi | Ujian | Jadwal Ujian | Dosen Pembimbing/Promotor | Dosen Penguji | | | | | | | | | | | | |
|-------|----------------|--|-----------------|-------------|---------------------|--|---------------|---|--|-----|---|--|---|-------|---|--|-----|---|--|
| 1 | | DETEKSI KELAINAN OTAK ISCHEMIC CEREBRAL INFARCTION DARI HASIL MAGNETIC RESONANCE IMAGING (MRI) OTAK MENGGUNAKAN JARINGAN SARAF TIRUAN RADIAL BASIS FUNCTION DAN FIREFLY ALGORITHM (FA-RBF) | S1 - MATEMATIKA | Ujian Akhir | 2021/08/11 01:47:00 | <div>Dosen Pembimbing 1</div> <table> <tr> <td>Dosen</td> <td>:</td> <td></td> </tr> <tr> <td>NIP</td> <td>:</td> <td></td> </tr> </table> | Dosen | : | | NIP | : | | <div>Ketua</div> <table> <tr> <td>Dosen</td> <td>:</td> <td></td> </tr> <tr> <td>NIP</td> <td>:</td> <td></td> </tr> </table> | Dosen | : | | NIP | : | |
| Dosen | : | | | | | | | | | | | | | | | | | | |
| NIP | : | | | | | | | | | | | | | | | | | | |
| Dosen | : | | | | | | | | | | | | | | | | | | |
| NIP | : | | | | | | | | | | | | | | | | | | |

Showing 1 to 1 of 1 entries

1

Terima Kasih

Ada Pertanyaan?
Atau Ada Saran? ✦
Monggo kami persilahkan

